



# **DOCUMENTAÇÃO**

## RELATÓRIO DE VENDAS

Como usar o relatório de vendas

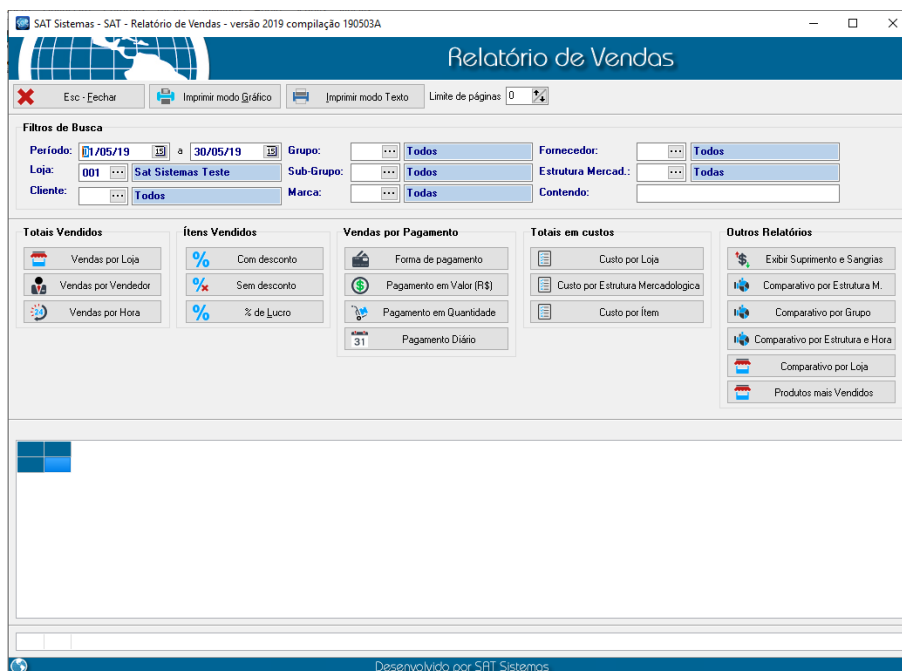
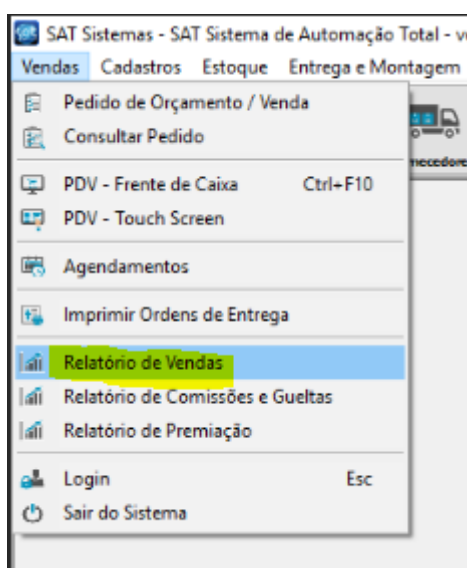
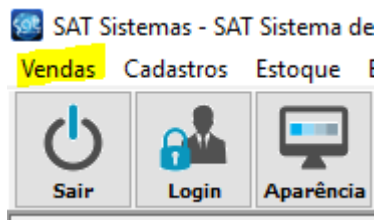
# SUMÁRIO

1. Fazendo uma venda
  - I. Caminho
  - II. Filtros
2. Tipos de Relatório
  - I. Totais Vendidos
  - II. Itens Vendidos
  - III. Vendas por Pagamento
  - IV. Totais em Custos
3. Outros Relatórios
  - I. Exibir Suprimentos e Sangria
  - II. Comparativos
  - III. Produtos mais Vendidos
4. Imprimir

# 1. Relatório de Vendas

## I – CAMINHO

Para **acessar** a tela de **Relatório de Vendas** você vai no menu **Vendas** e então clica em **Relatório de Vendas**.



## II – FILTROS

Para ver o Relatório o ideal é **filtrar** para as suas necessidades. **Selecione um Período** a ser conferido. Escolha a **Loja** e o **Cliente**.

**Filtros de Busca**

Período:   a

Loja:

Cliente:

Os demais campos não são obrigatórios, mas ajudam a gerar um resultado mais específico.

Grupo:   Fornecedor:

Sub-Grupo:   Estrutura Mercad.:

Marca:   Contendo:

## 2. Tipos de Relatório

### I – TOTAIS VENDIDOS

**Totais Vendidos** vai mostrar todas as vendas somadas e outras informações relacionadas, e pode ser separado por **Loja**, **Vendedor** e **Vendas por Hora**.

**Totais Vendidos**

☐ Vendas por Loja

☐ Vendas por Vendedor

☐ Vendas por Hora

### II – ITENS VENDIDOS

**Ítems Vendidos** vai mostrar informações de vendas separadas por vendedor.

**Ítems Vendidos**

☐ Com desconto

☐ Sem desconto

☐ % de Lucro

### III – VENDAS POR PAGAMENTO

**Vendas por Pagamento** vai mostrar informações de vendas separadas por tipo de pagamento.

**Vendas por Pagamento**

Forma de pagamento

Pagamento em Valor (R\$)

Pagamento em Quantidade

Pagamento Diário

Lista Formas de Pagamento

Ordem (F2): Descrição Consultar

Procura:

Código	Descrição
8	A Receber
26	Boleto
23	Boleto
5	Cartao Auitar
4	Cartao Sitef
3	Cheque a Prazo
2	Cheque a Vista
10	Convênio
1	Dinheiro
25	Elo Debito

OK Cancelar

### III – TOTAIS EM CUSTOS

**Totais em Custos** vai mostrar informações de vendas separadas por custos.

**Totais em custos**

Custo por Loja

Custo por Estrutura Mercadologica

Custo por Item

## 3.Outros Relatórios

### I – EXIBIR SUPRIMENTOS E SANGRIA

**Exibir Suprimentos e Sangria** faz literalmente o que o nome diz.

**Outros Relatórios**

Exibir Suprimento e Sangrias

Comparativo por Estrutura M.

Comparativo por Grupo

Comparativo por Estrutura e Hora


Comparativo por Loja


Produtos mais Vendidos


## II – COMPARATIVOS


**Filtros Comparativos** mostram informações de diversas áreas do sistema comparadas umas com as outras.


**Outros Relatórios**


 Exibir Suprimento e Sangrias

 Comparativo por Estrutura M.

 Comparativo por Grupo

 Comparativo por Estrutura e Hora


 Comparativo por Loja


 Produtos mais Vendidos


## III – PRODUTOS MAIS VENDIDOS


**Produtos mais vendidos** mostra informações dos produtos mais vendidos no período.


**Outros Relatórios**


 Exibir Suprimento e Sangrias

 Comparativo por Estrutura M.

 Comparativo por Grupo

 Comparativo por Estrutura e Hora


 Comparativo por Loja


 Produtos mais Vendidos


 Imprimir modo Gráfico Imprimir modo TextoLimite de páginas 0 

### 1.Imprimir

**Para imprimir** o relatório basta **escolher o tipo de impressão**. O **Limite de páginas define quantas páginas** do relatório **serão impressas**. **0** faz com que **imprima todas**.

 Imprimir modo Gráfico

 Imprimir modo Texto

Limite de páginas 0 

Relatório de Vendas (30-05-2019)